Fédération Internationale du Diabète

ATLAS DU **DIABÈTE** DE LA FID

cinquième édition
mise à jour **2012**

AMÉRIQUE DU NORD ET CARAÏBES

- Les soins de santé liés au diabète ont été plus onéreux dans cette région que dans n'importe quelle autre
- Dans cette région, 1 adulte sur 10 est atteint de diabète

10,5% PRÉVALENCE

38 M — 29,2% NON DIAGNOSTIQUÉ

MOYEN-ORIENT ET AFRIQUE DU NORD

- Dans cette région, 1 adulte sur 9 est atteint de diabète
- Dans cette région, plus de la moitié des personnes atteintes de diabète ne sont pas diagnostiquées

34 M — 52,9% NON DIAGNOSTIQUÉ

10,9% PRÉVALENCE

EUROPE

- 1 dollar sur 3 utilisé pour traiter et gérer le diabète a été dépensé dans cette région
- Dans cette région, 21,2 millions de personnes sont atteintes de diabète sans le savoir

55 M — 38,6% NON DIAGNOSTIQUÉ

6,7% PRÉVALENCE

PACIFIQUE OCCIDENTAL

- 1 adulte sur 3 atteint de diabète habite dans cette région
- Parmi les 10 pays au monde avec la plus forte prévalence du diabète, 6 sont des îles du Pacifique

132 M — 57,9% NON DIAGNOSTIQUÉ

8,0% PRÉVALENCE

ASIE DU SUD-EST

- 1 cas sur 5 de diabète non diagnostiqué se trouve dans cette région
- 1 décès sur 4 imputable au diabète a eu lieu dans cette région

70 M — 51,1% NON DIAGNOSTIQUÉ

8,7% PRÉVALENCE

AMÉRIQUE CENTRALE ET DU SUD

- Seulement 5% des dépenses mondiales de santé pour le diabète ont été effectuées dans cette région
- Dans cette région, 1 adulte sur 11 est atteint de diabète

26 M — 45,5% NON DIAGNOSTIQUÉ

9,2% PRÉVALENCE

AFRIQUE

- Dans les 20 prochaines années, le nombre de personnes atteintes de diabète dans cette région va presque doubler
- Cette région connaît le taux de mortalité lié au diabète le plus élevé au monde

15 M — 81,2% NON DIAGNOSTIQUÉ

4,3% PRÉVALENCE

MONDE

371 M personnes atteintes de diabète

50% NON DIAGNOSTIQUÉ

8,3% PRÉVALENCE

*tous les chiffres sont présentés comme des taux comparatifs

Plus de **371 millions** de personnes sont atteintes de diabète.

TOP 10 DES PAYS/TERRITOIRES EN TERMES DE NOMBRE DE PERSONNES ATTEINTES DE DIABÈTE (20-79 ANS)

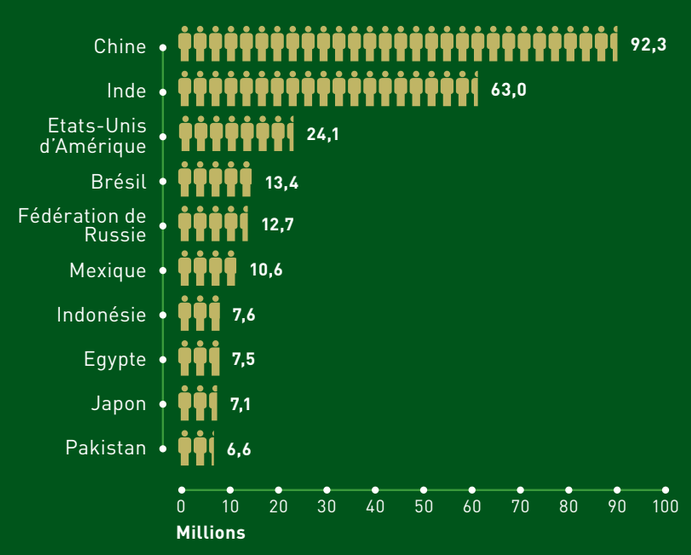

Le nombre de personnes atteintes de diabète **augmente** dans chaque pays.

TOP 10 DES PAYS/TERRITOIRES EN TERMES DE PRÉVALENCE* (%) DU DIABÈTE (20-79 ANS)

	PAYS/TERRITOIRE	PRÉVALENCE (%)
1	États fédérés de Micronésie	37,2
2	Nauru	30,1
3	Îles Marshall	27,1
4	Kiribati	25,5
5	Tuvalu	24,8
6	Koweït	23,9
7	Arabie Saoudite	23,4
8	Qatar	23,3
9	Bahreïn	22,4
10	Vanuatu	22,0

*prévalence comparative

La moitié des personnes atteintes de diabète **ne sont pas conscientes** de leur condition.

POURCENTAGE ET NOMBRE DE CAS DE DIABÈTE NON DIAGNOSTIQUÉS (20-79 ANS) PAR RÉGION

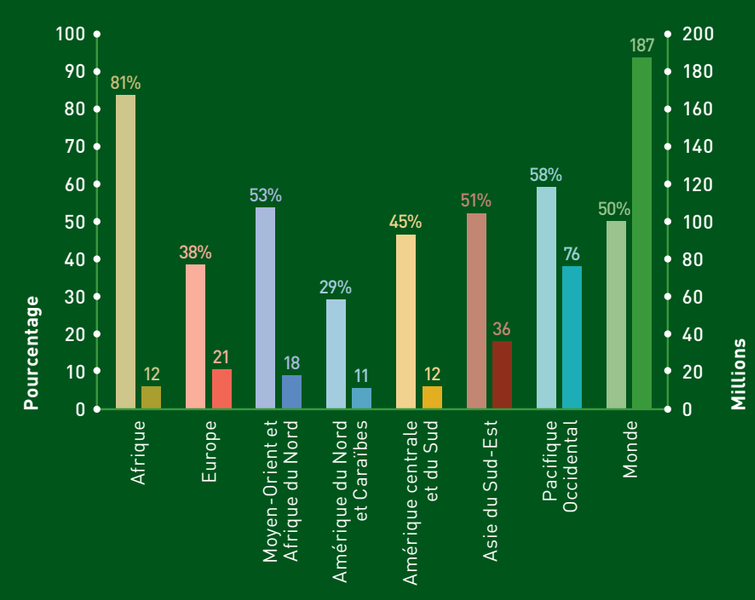

4 personnes sur 5 atteintes de diabète habitent dans des pays à **revenu faible ou intermédiaire.**

PRÉVALENCE* (%) DU DIABÈTE (20-79 ANS) PAR ÂGE ET TRANCHE DE REVENU

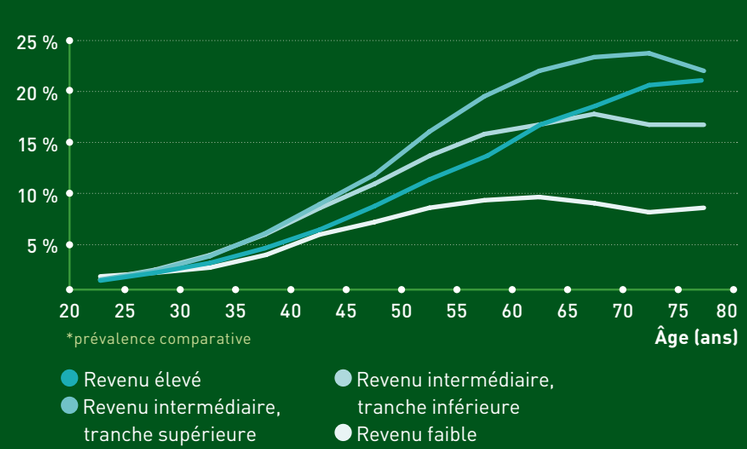

*prévalence comparative

La moitié des décès imputables au diabète surviennent chez des personnes **âgées de moins de 60 ans.**

DÉCÈS IMPUTABLES AU DIABÈTE PAR ÂGE (20-79 ANS)

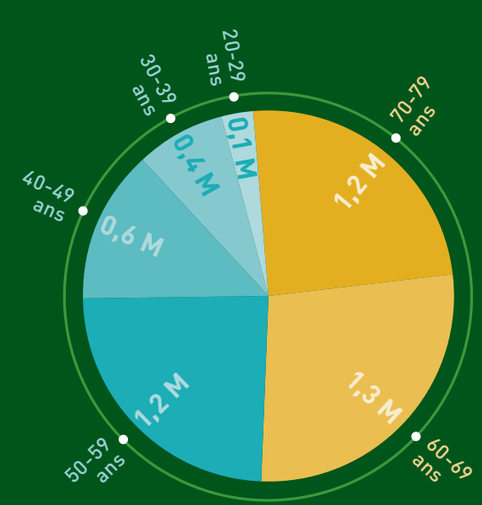

4,8 millions de décès et **471 milliards de dollars** de dépenses sont imputables au diabète en 2012.

DÉPENSES EN SOINS DE SANTÉ ET DÉCÈS LIÉS AU DIABÈTE PAR TRANCHE DE REVENU (20-79 ANS)

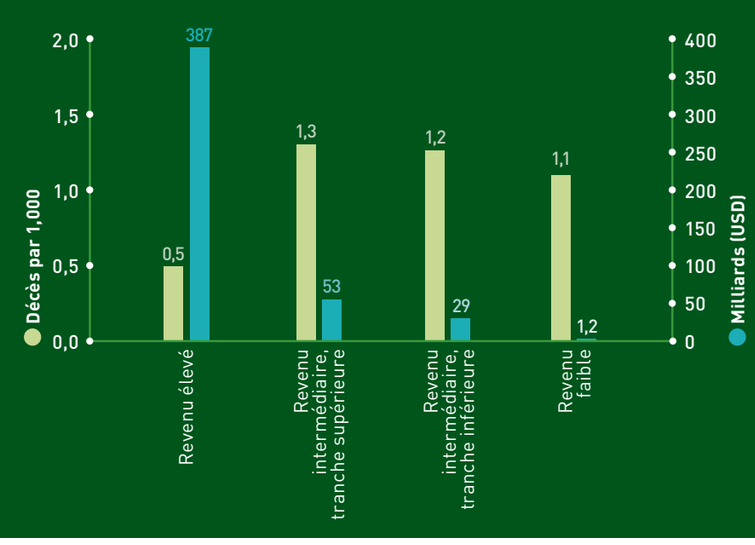

SPONSORS | La FID tient à exprimer ses remerciements aux sponsors suivants pour leur soutien généreux dans cette mise à jour de l'Atlas du Diabète :

Lilly DIABETES — MERCK — novo nordisk® — Grâce à une subvention sans restriction de l'initiative Novo Nordisk Changing Diabetes® — SANOFI DIABETES

www.idf.org/diabetesatlas

© International Diabetes Federation, 2012

Tableau récapitulatif par pays: estimations pour 2012

PAYS/ TERRITOIRE	RÉGION DE LA FID	Nombre de cas de diabète (20-79 ans) en milliers	Prévalence comparative du diabète - Standard OMS (%)	Décès liés au diabète (20-79 ans)	Dépenses moyennes liées au diabète par personne atteinte de la condition (USD)	Nombre de personnes non diagnostiquées (20-79 ans) en milliers
Afghanistan	MENA	849,09	7,60	19 773	80,66	424,55
Albanie	EUR	65,46	2,79	879	448,28	23,48
Algérie	MENA	1 604,29	7,54	12 703	412,72	894,15
Andorre	EUR	5,25	5,80	38	3 879,12	2,18
Angola	AFR	192,61	2,91	4 154	276,70	154,09
Anguilla	NAC	1,21	11,66	-	-	0,39
Antigua et Barbuda	NAC	7,42	12,51	95	915,88	2,06
Argentine	SACA	1 570,20	5,57	15 416	966,44	722,29
Arménie	EUR	67,48	2,86	1 200	205,38	24,21
Aruba	NAC	11,95	12,41	-	-	3,31
Australie	WP	1 895,31	9,55	10 011	4 643,21	936,28
Autriche	EUR	629,99	7,13	4 736	5 577,57	261,88
Azerbaïdjan	EUR	170,73	2,76	2 761	366,94	61,25
Bahamas	NAC	29,68	12,10	303	2 059,06	8,22
Bahrein	MENA	185,33	22,40	744	1 282,56	72,07
Bangladesh	SEA	5 521,41	7,11	107 330	28,07	2 760,71
La Barbade	NAC	29,68	12,36	267	1 140,40	8,22
Biélorussie	EUR	679,77	7,96	10 103	412,36	243,87
Belgique	EUR	547,34	5,18	4 397	5 859,69	227,53
Belize	NAC	23,83	15,99	274	303,04	7,76
Bénin	AFR	62,09	1,68	1 162	59,95	51,29
Bermuda	NAC	6,56	11,97	-	-	1,82
Bhoutan	SEA	22,36	5,73	125	173,74	11,42
Bolivie (État plurinational de)	SACA	325,22	6,89	4 732	124,63	149,60
Bosnie et Herzégovine	EUR	267,50	7,54	2 562	630,28	95,97
Botswana	AFR	96,42	10,80	2 962	814,16	77,13
Brésil	SACA	13 357,79	10,52	129 226	1 031,44	6 144,59
Iles Vierges Britanniques	NAC	1,98	12,93	-	-	0,64
Brunéi Darussalam	WP	23,35	10,44	226	1 207,52	11,54
Bulgarie	EUR	530,54	6,66	8 167	532,03	190,33
Burkina Faso	AFR	182,44	2,95	4 826	68,64	150,71
Burundi	AFR	97,87	2,72	2 781	34,84	80,85
Cambodge	WP	212,39	2,96	5 207	81,70	133,89
Cameroun	AFR	517,86	6,15	14 588	109,04	414,29
Canada	NAC	2 671,06	8,13	17 334	5 144,01	740,15
Cap-Vert	AFR	13,65	5,43	139	242,00	10,92
Iles Caïmans	NAC	4,48	11,97	-	-	1,24
République Centrafricaine	AFR	57,09	3,05	1 850	34,31	47,16
Tchad	AFR	189,94	3,61	5 569	86,40	156,91
Îles anglo-normandes	EUR	8,54	5,17	-	-	3,55
Chili	SACA	1 642,61	12,78	10 459	992,13	755,60
Chine	WP	92 284,99	8,82	1 168 240	193,91	54 226,66
Chine, la RAS de Hong Kong	WP	539,56	7,61	-	2 064,69	266,54
Chine, la RAS de Macao	WP	34,23	7,19	-	1 074,30	16,91
Colombie	SACA	2 067,87	7,26	14 602	482,72	951,22
Comores	AFR	24,30	8,39	281	45,64	20,07
Congo	AFR	97,67	5,52	2 254	142,67	78,13
Iles Cook	WP	1,03	9,04	6	498,38	0,51
Costa Rica	SACA	259,35	8,81	1 659	937,20	119,30
Côte d'Ivoire	AFR	421,03	4,93	10 263	-	336,82
Croatie	EUR	225,37	5,30	2 343	1 441,33	93,68
Cuba	SACA	872,95	8,58	7 560	823,71	401,56
Chypre	EUR	83,81	9,31	470	2 162,68	34,84
République Tchèque	EUR	605,92	5,64	6 427	1 677,16	251,88
République populaire démocratique de Corée	WP	1 318,21	7,33	31 199	-	831,00
République démocratique du Congo	AFR	737,09	3,03	16 355	25,03	608,91
Danemark	EUR	302,74	5,56	2 781	6 964,61	125,85
Djibouti	AFR	26,89	6,30	502	131,09	21,51
Dominique	NAC	5,15	11,66	48	453,92	1,68
République Dominicaine	SACA	405,58	7,36	5 183	419,28	186,57
Equateur	SACA	563,84	6,89	5 492	335,41	259,36
Egypte	MENA	7 548,75	16,62	84 567	136,25	4 207,30
Salvador	SACA	312,43	9,88	3 233	333,58	143,72
Guinée Equatoriale	AFR	14,57	4,21	326	923,62	11,65
Erythrée	AFR	94,62	3,41	1 182	17,12	78,17
Estonie	EUR	92,05	7,12	1 285	1 220,66	38,26
Ethiopie	AFR	1 386,64	3,32	23 869	24,91	1 145,50
Fidji	WP	56,49	10,86	1 021	230,74	33,19
Finlande	EUR	344,45	5,79	2 806	4 978,45	143,19
France	EUR	3 492,99	5,62	24 126	5 600,70	1 452,03
Guyane française	SACA	12,61	9,60	-	-	5,80
Polynésie française	WP	16,18	9,06	-	-	7,99

PAYS/ TERRITOIRE	RÉGION DE LA FID	Nombre de cas de diabète (20-79 ans) en milliers	Prévalence comparative du diabète - Standard OMS (%)	Décès liés au diabète (20-79 ans)	Dépenses moyennes liées au diabète par personne atteinte de la condition (USD)	Nombre de personnes non diagnostiquées (20-79 ans) en milliers
Gabon	AFR	69,96	10,19	1 378	388,20	55,97
Gambie	AFR	12,79	1,97	201	45,63	10,56
Géorgie	EUR	105,11	2,77	1 451	332,28	37,71
Allemagne	EUR	5 248,75	5,52	45 222	5 079,77	2 181,91
Ghana	AFR	354,02	3,16	6 973	114,76	292,45
Grèce	EUR	638,77	5,22	5 266	3 399,70	265,54
Grenade	NAC	6,70	11,68	99	738,71	2,18
Guadeloupe	NAC	24,36	6,33	-	-	7,93
Guam	WP	11,15	9,05	-	-	5,51
Guatemala	SACA	589,14	9,93	7 202	311,52	271,01
Guinée	AFR	187,14	4,36	3 459	36,98	154,59
Guinée-Bissau	AFR	19,39	3,00	490	30,35	16,01
Guyane	NAC	64,76	16,08	1 265	166,15	21,09
Haïti	NAC	303,34	6,66	6 165	68,48	89,18
Honduras	SACA	239,59	7,14	2 338	209,40	110,21
Hongrie	EUR	578,13	6,12	7 483	1 272,16	240,33
Islande	EUR	8,80	3,20	58	6 284,99	3,66
Inde	SEA	63 013,87	9,01	1 013 057	67,98	32 184,34
Indonésie	WP	7 551,94	5,14	155 465	80,22	4 437,52
Iran (République islamique)	MENA	4 478,13	10,59	37 593	413,65	2 495,89
Irak	MENA	1 182,06	9,71	17 265	180,65	658,82
Irlande	EUR	209,06	5,54	1 605	6 590,28	86,90
Israël	EUR	436,73	7,85	3 003	2 723,30	181,55
Italie	EUR	3 903,06	5,57	28 354	3 507,22	1 622,50
Jamaïque	NAC	206,57	12,34	2 046	351,88	67,26
Japon	WP	7 107,72	5,12	62 949	3 321,50	3 511,21
Jordanie	MENA	295,82	11,62	2 740	545,47	164,88
Kazakhstan	EUR	818,61	7,71	15 290	468,78	293,68
Kenya	AFR	720,73	4,66	17 733	57,58	595,40
Kiribati	WP	15,56	25,46	168	231,95	9,14
Koweït	MENA	362,40	23,86	1 029	1 281,53	140,92
Kirghizstan	EUR	158,84	6,30	2 584	79,20	46,60
Laos (République démocratique du)	WP	144,55	5,14	3 889	-	91,12
Lettonie	EUR	166,13	7,84	1 816	1 101,17	59,60
Liban	MENA	470,19	17,04	5 991	794,30	262,06
Le Lesotho	AFR	29,96	3,46	2 133	101,09	23,97
Liberia	AFR	50,23	3,12	1 036	47,20	41,49
République libyenne	MENA	343,15	10,57	2 887	728,73	191,26
Liechtenstein	EUR	1,90	4,97	11	-	0,79
Lituanie	EUR	236,24	7,83	3 263	1 093,03	84,75
Luxembourg	EUR	21,49	4,50	163	9 343,86	8,93
Madagascar	AFR	477,47	5,09	6 857	37,64	394,44
Malawi	AFR	363,94	5,63	12 776	31,27	300,65
Malaisie	WP	2 082,48	12,02	25 859	513,01	1 223,67
Maldives	SEA	15,91	9,28	146	802,20	8,13
Mali	AFR	89,30	1,67	2 083	70,47	73,77
Malte	EUR	30,79	6,65	235	1 610,45	12,80
Îles Marshall	WP	8,98	27,06	203	490,01	5,28
Martinique	NAC	43,60	12,06	-	-	12,08
Mauritanie	AFR	53,27	3,64	948	47,91	44,01
Île Maurice	SEA	141,64	14,76	1 664	478,18	72,34
Mexique	NAC	10 603,22	15,59	73 347	815,53	3 452,41
Micronésie (États fédérés de)	WP	18,54	37,27	184	377,32	10,90
Monaco	EUR	2,25	5,96	1 536	7 057,97	0,94
Mongolie	WP	106,00	6,24	2 480	108,69	62,29
Monténégro	EUR	42,28	7,73	512	-	15,17
Maroc	MENA	1 403,60	7,35	9 192	233,14	782,30
Mozambique	AFR	305,05	3,14	11 325	36,82	252,00
Myanmar	WP	1 777,13	5,89	52 602	15,85	1 120,30
Namibie	AFR	75,73	7,68	1 727	469,48	60,58
Nauru	WP	1,86	30,07	27	889,93	1,09
Népal	SEA	506,73	3,58	11 568	43,89	253,36
Pays-Bas	EUR	993,92	5,89	7 821	6 061,85	413,17
Antilles Néerlandaises	NAC	21,16	12,02	-	-	5,86
Nouvelle-Calédonie	WP	15,81	9,03	-	-	7,81
Nouvelle-Zélande	WP	335,60	9,01	2 062	3 379,88	165,79
Nicaragua	SACA	309,32	11,58	3 001	172,21	142,29
Niger	AFR	293,93	4,15	5 333	38,54	242,82
Nigeria	AFR	3 165,31	4,83	88 681	129,17	2 532,25
Nioué	WP	0,08	9,80	-	1 838,36	0,05
Norvège	EUR	223,23	5,10	1 406	9 208,40	92,80
Territoire palestinien occupé	MENA	129,89	9,15	-	-	72,39
Oman	MENA	145,64	10,16	902	770,45	56,63
Pakistan	MENA	6 550,18	7,89	84 336	35,58	3 650,74

PAYS/ TERRITOIRE	RÉGION DE LA FID	Nombre de cas de diabète (20-79 ans) en milliers	Prévalence comparative du diabète - Standard OMS (%)	Décès liés au diabète (20-79 ans)	Dépenses moyennes liées au diabète par personne atteinte de la condition (USD)	Nombre de personnes non diagnostiquées (20-79 ans) en milliers
Palau	WP	1,39	11,12	18	1 319,86	0,81
Panama	SACA	184,58	8,59	1 399	732,45	84,91
Papouasie-Nouvelle-Guinée	WP	188,21	6,49	4 750	70,20	110,59
Paraguay	SACA	222,22	6,81	2 174	283,14	102,22
Pérou	SACA	1 108,61	6,81	8 150	307,31	509,96
Philippines	WP	4 321,46	9,65	60 477	109,18	2 539,29
Pologne	EUR	3 082,76	9,03	30 252	1 144,53	1 105,94
Portugal	EUR	1 031,62	9,56	7 890	2 521,48	428,85
Puerto Rico	SACA	391,87	12,98	-	-	108,59
Qatar	MENA	279,45	23,33	621	2 170,37	108,66
République de Corée	WP	3 252,55	7,51	29 752	1 617,59	1 606,76
République de Moldova	EUR	80,51	2,73	1 459	257,45	28,88
La Réunion	AFR	95,03	16,01	-	-	76,02
Roumanie	EUR	1 514,71	7,70	18 539	607,03	543,40
Fédération de Russie	EUR	12 694,60	9,74	220 160	650,04	4 554,19
Rwanda	AFR	131,21	3,12	3 220	82,32	108,39
Saint Kitts et Nevis	NAC	4,73	13,45	63	850,77	1,54
Sainte-Lucie	NAC	12,32	11,71	107	598,71	4,01
Saint-Vincent et les Grenadines	NAC	7,85	11,62	99	394,44	2,55
Samoa	WP	6,67	7,68	153	311,99	3,92
San Marino	EUR	1,94	5,88	14	4 717,36	0,81
Sao Tomé et Principe	AFR	3,75	5,54	51	162,00	3,00
Arabie Saoudite	MENA	3 414,51	23,38	20 933	953,71	1 327,73
Sénégal	AFR	160,11	3,26	2 430	109,52	132,27
Serbie	EUR	673,76	7,67	8 422	585,95	241,71
Seychelles	AFR	3,56	12,13	38	589,33	2,85
Sierra Leone	AFR	73,01	3,07	2 300	82,80	60,31
Singapour	WP	487,29	10,45	3 977	1 676,23	240,72
Slovaquie	EUR	279,54	5,71	3 188	1 766,46	116,20
Slovénie	EUR	174,76	8,11	1 559	2 435,67	72,65
Îles Salomon	WP	35,80	15,32	479	107,01	21,04
Somalie	AFR	172,25	3,87	3 567	20,03	142,30
Afrique du Sud	AFR	1 978,25	7,04	63 061	695,06	1 582,60
Espagne	EUR	3 249,48	7,15	21 763	3 281,41	1 350,81
Sri Lanka	SEA	1 100,21	7,48	15 661	117,25	561,93
Soudan	MENA	1 824,67	9,12	29 966	150,50	1 016,98
Surinam	NAC	38,01	11,67	483	609,24	12,38
Swaziland	AFR	14,20	3,07	856	246,31	11,36
Suède	EUR	390,35	4,23	2 655	5 440,37	162,27
Suisse	EUR	465,87	6,36	2 637	7 673,18	193,66
République arabe syrienne	MENA	898,20	9,63	8 642	123,02	500,61
Taiwan	WP	1 759,23	8,55	-	1 308,99	869,06
Tadjikistan	EUR	160,28	6,29	3 367	60,63	47,03
Ex-République yougoslave Macédoine	EUR	136,66	7,71	1 527	419,15	49,03
Thaïlande	WP	3 417,22	6,26	75 205	244,58	2 007,96
Timor-Leste	WP	26,19	6,38	584	-	15,39
Togo	AFR	140,13	5,21	2 583	62,88	115,76
Tokélaou	WP	0,07	11,52	-	-	0,04
Tonga	WP	6,21	12,70	100	221,17	3,65
Trinidad et Tobago	NAC	120,30	12,72	1 392	1 181,88	33,33
Tunisie	MENA	648,79	9,49	4 837	361,83	361,61
Turquie	EUR	3 612,90	7,91	32 842	934,02	1 296,13
Turkménistan	EUR	71,92	2,75	1 334	143,37	25,80
Tuvalu	WP	1,38	24,75	25	354,39	0,81
Ouganda	AFR	319,73	2,85	11 296	83,61	264,13
Ukraine	EUR	1 198,42	2,87	23 357	332,49	429,93
Emirats Arabes Unis	MENA	827,48	18,87	1 752	1 774,85	321,77
Royaume-Uni	EUR	3 335,75	5,59	27 169	4 237,47	1 386,67
République-Unie de Tanzanie	AFR	492,95	2,81	15 156	40,26	407,22
États-Unis d'Amérique	NAC	24 113,03	9,35	183 633	8 478,26	6 681,72
Îles Vierges américaines	NAC	11,92	12,10	-	-	3,30
Uruguay	SACA	157,33	6,02	1 122	922,68	72,37
Ouzbékistan	EUR	842,46	6,44	11 820	79,80	247,18
Vanuatu	WP	24,50	22,04	328	149,52	14,40
Venezuela (République bolivarienne du)	SACA	1 764,90	10,39	13 380	914,01	811,85
Viet Nam	WP	3 160,72	5,78	52 226	118,07	1 992,52
Sahara Occidental	AFR	18,47	5,08	-	-	15,26
Yémen	MENA	721,78	9,22	10 113	120,94	402,28
La Zambie	AFR	268,00	5,13	10 535	124,96	221,39
Zimbabwe	AFR	568,68	9,75	29 987	55,58	469,79
Monde	-	371 329,10	8,30	4 802 747	1270,04	187 086,52